



SISTEMA TÔ LEGAL

**USO DO ESPAÇO PÚBLICO PARA COMÉRCIO E
PRESTAÇÃO DE SERVIÇOS**

TERMO DE PERMISSÃO DE USO – COMIDA DE RUA

MANUAL DO USUÁRIO

AGOSTO 2022


1. Informações Gerais


Autorizados e permissionários

Bem-vindos ao sistema **Tô Legal!**

Clique sobre o item para mais informações sobre o assunto escolhido.

ACESSIBILIDADE: A+ A- A

 **Uso do espaço público para Comércio e Prestação de Serviços**


 **CIDADE DE SÃO PAULO**


SENHA WEB Entrar


Portaria de Autorização e Termos de Permissão de Uso para Comércio e Serviços em Logradouros e Vias Públicas

VEJA TUDO O QUE VOCÊ PRECISA PARA FAZER SUA SOLICITAÇÃO

Minhas SOLICITAÇÕES e DOCUMENTOS GUIA DE PAGAMENTO BUSCA SERVIÇOS

 **Sobre comércio e serviços em vias públicas**

 **Manual do usuário**

 **Legislações**














SENHA WEB
Para garantir a segurança de suas informações, as solicitações e consultas de Portaria de Autorização e TPUs necessitam de SENHA WEB ou CERTIFICADO DIGITAL.
[Saiba mais](#)

PERGUNTAS E RESPOSTAS
Dúvidas mais frequentes sobre solicitações de Portarias de Autorização e Termos de Permissão de Uso.
[Consultar](#)

LINKS RELACIONADOS

- [Secretaria Municipal das Subprefeituras](#)
- [Secretaria Municipal de Desenvolvimento Econômico e Trabalho](#)
- [Secretaria Municipal de Licenciamento](#)
- [Secretaria Municipal da Fazenda](#)
- [Secretaria Municipal de Mobilidade e Transportes](#)
- [Secretaria Municipal de Saúde](#)
- [Diário Oficial da Cidade](#)

Saiba mais

-  **Autorização para Comércio e Serviços**
-  **Valet**
-  **Mesas / Cadeiras / Toldos**
-  **Compartilhamento de Bicicleta**
-  **Comida de Rua**
-  **Banca de Flores**
-  **Banca de Jornais e Revistas**
-  **Ambulante**
-  **Compartilhamento de Patinetes**
-  **Porta a Porta**
-  **Feira Livre**
-  **Mercado**
-  **Sacolão**


Confira os detalhes de cada tipo de Termo de Permissão de Uso ou Portaria de Autorização.

1. Informações Gerais



Uso do espaço público para Comércio e Prestação de Serviços



 [Início](#) > [Informações Gerais](#)

 **SENHA WEB** [Entrar](#)

PORTARIAS DE AUTORIZAÇÃO E TERMOS DE PERMISSÃO DE USO

O uso do espaço público municipal por terceiros, para fins de comércio e prestação de serviços, poderá ser autorizado mediante requerimento, e conforme a disponibilidade de locais nas Subprefeituras. Para isso, é necessário solicitar um documento público de controle - a Portaria de Autorização ou o Termo de Permissão de Uso, conforme o caso.

Na ausência destes documentos, o comerciante ou prestador de serviços estará sujeito a sanções, como multa e apreensão da mercadoria e do equipamento ou do veículo utilizados.

Portarias de Autorização

A Portaria de Autorização para Comércio e Prestação de Serviços pode ser expedida para os locais disponíveis nas diversas Subprefeituras, bastando o requerente escolher o local e o período do dia em que irá trabalhar - manhã, tarde ou noite. O autorizado só poderá vender seu produto ou prestar seu serviço na face de quadra que consta do seu documento.

A Portaria de Autorização para Comércio Porta a Porta pode ser expedida para as diversas Subprefeituras, conforme disponibilidade de vagas, bastando o requerente escolher a Subprefeitura e o período do dia em que irá trabalhar - manhã, tarde ou noite. O autorizado só poderá circular e ficar parado durante a venda do seu produto em vias pertencentes à Subprefeitura escolhida e constante da respectiva Portaria de Autorização. Não é permitido comercializar em local que já tenha outra pessoa com permissão ou autorização para o uso do espaço público.

O prazo máximo para cada Portaria de Autorização é de 90 dias. Também será necessário o recolhimento do preço público correspondente.

SENHA WEB

Para garantir a segurança de suas informações, as solicitações e consultas de Portaria de Autorização e TPUs necessitam de SENHA WEB ou CERTIFICADO DIGITAL.

[Saiba mais](#)

PERGUNTAS E RESPOSTAS

Dúvidas mais frequentes sobre solicitações de Portarias de Autorização e Termos de Permissão de Uso.

[Consultar](#)

LINKS RELACIONADOS

[Secretaria Municipal das Subprefeituras](#)

[Secretaria Municipal de Desenvolvimento Econômico e Trabalho](#)


2. Senha Web / Certificado Digital


PREFEITURA DE SÃO PAULO


Acesso à informação

TRANSPARÊNCIA SÃO PAULO

ACESSIBILIDADE A+ A- A



 **Uso do espaço público para Comércio e Prestação de Serviços**





 **SENHA WEB** Entrar


Portaria de Autorização e Termos de Permissão de Uso para Comércio e Serviços em Logradouros e Vias Públicas

VEJA TUDO O QUE VOCÊ PRECISA PARA FAZER SUA SOLICITAÇÃO


Minhas SOLICITAÇÕES e DOCUMENTOS  GUIA DE PAGAMENTO  BUSCA SERVIÇOS


 **Sobre comércio e serviços em vias públicas**


 **Manual do Usuário**


 **Legislações**


Saiba mais


 Autorização para Comércio e Serviços


 Valet


 Mesas / Cadeiras / Toldos


 Compartilhamento de Bicicleta


 Comida de Rua


 Banca de Flores


 Banca de Jornais e Revistas


 Ambulante

 Compartilhamento de Patinetes

 Porta a Porta

 Feira Livre

 Mercado

 Sacolão

SENHA WEB
Para garantir a segurança de suas informações, as solicitações e consultas de Portaria de Autorização e TPU's necessitam de SENHA WEB ou CERTIFICADO DIGITAL.
[Saiba mais](#)

PERGUNTAS E RESPOSTAS
Dúvidas mais frequentes sobre solicitações de Portarias de Autorização e Termos de Permissão de Uso.
[Consultar](#)

LINKS RELACIONADOS

[Secretaria Municipal das Subprefeituras](#)

[Secretaria Municipal de Licenciamento](#)

[Secretaria Municipal de Fazenda](#)

[Secretaria Municipal de Mobilidade e Transportes](#)

[Secretaria Municipal de Saúde](#)

[Diário Oficial da Cidade](#)

Atenção!

Para acesso aos serviços disponíveis no sistema é necessário ter **Senha Web** ou **Certificado Digital**, e estar cadastrado no **CCM – Cadastro do Contribuinte Municipal**.

Clique em [Perguntas e Respostas](#) em caso de dúvidas.

2. Senha Web / Certificado Digital

prefeitura.sp.gov.br

Senhaweb

Acesse o sistema com os mesmos dados que estão no seu TPU.

Atenção!

- digite o **CPF** se o seu documento estiver cadastrado no seu nome;
- ou digite o **CNPJ** se o documento estiver no nome da sua empresa.

Usuário e Senha

CPF/CNPJ

Senha

Código de imagem

hw7k

Entrar Voltar

[Esqueci a senha](#) [Não sou cadastrado](#)

Certificado Digital

Se você possui **Certificado Digital** (ICP-Brasil) acesse aqui.

Certificado Digital

Ou acesse o sistema com **Certificado Digital** com os mesmos dados que estão no seu TPU.

Atenção!

Sua **Senha Web** deve estar desbloqueada! O **desbloqueio** poderá ser realizado pela internet, consulte:

<https://www.prefeitura.sp.gov.br/cidade/secretarias/fazenda/servicos/senhaweb/index.php?p=28257>

Você também precisa ter o seu CPF ou CNPJ vinculado a um **CCM- Cadastro do Contribuinte Municipal**.

Para informações ou problemas relacionados à **Senha Web e CCM**, consulte a página da Secretaria Municipal da Fazenda:

<https://www.prefeitura.sp.gov.br/cidade/secretarias/fazenda/servicos/senhaweb/>

<https://www.prefeitura.sp.gov.br/cidade/secretarias/fazenda/servicos/ccm/>

3. Dados de contato e Termo de uso

CADASTRO - DADOS DE CONTATO E TERMOS DE ACEITE

Caro usuário,

O e-mail e endereço de correspondência, cadastrados neste sistema, serão utilizados como dados de contato, para informá-lo sobre andamento da sua solicitação e outros esclarecimentos.

PROCURE MANTER SEUS DADOS SEMPRE ATUALIZADOS A FIM DE RECEBER OS AVISOS.

IMPORTANTE: Os dados cadastrados aqui são de uso exclusivo deste sistema

CADASTRO DE E-MAIL

Informe um endereço de e-mail para receber avisos ou esclarecimentos quanto a sua solicitação neste sistema.

email@email.com.br

NOME FANTASIA

Caso possua, informe o nome fantasia.

Digitar Nome Fantasia

ENDEREÇO PARA CORRESPONDÊNCIA

Logradouro

rua São bento

Número

405

Complemento

CEP

01008-906

Bairro

centro

Cidade

São Paulo

U.F

SP



Digite **e-mail** de contato.

Confira o endereço para correspondência.

Caso haja divergência, digite a informação correta.

3. Dados de contato e Termo de uso

Termo de Responsabilidade quanto ao uso do sistema

Declaro, sob as penas da lei: Que os dados informados neste sistema são verdadeiros e que a inexatidão, irregularidade ou falsidade na prestação das informações relativas ao uso do sistema eletrônico sujeitará o interessado, juntamente com as demais pessoas que para ela concorrerem às penalidades previstas na legislação civil e criminal. Que os documentos apresentados, em versão digital, quando necessário, correspondem ao original que mantenho em meu poder, para pronta apresentação quando solicitado. Estar ciente quanto ao tratamento e uso compartilhado de informações e dados necessários à execução de políticas públicas nos termos da Lei Geral de Proteção de Dados Pessoais – LGPD. Estar ciente de que a Prefeitura do Município de São Paulo não se responsabiliza por requerimentos via Internet não recebidos por motivo de ordem técnica dos computadores, falhas de comunicação, congestionamento das linhas de comunicação, bem como outros fatores de ordem técnica que impossibilitem a transferência de dados; Estar ciente de que a Prefeitura do Município de São Paulo não se responsabiliza por informações de endereço incorretas, incompletas ou por falha na entrega de mensagens eletrônicas causadas por endereço eletrônico incorreto ou por problemas do provedor de acesso do requerente tais como: caixa de correio eletrônico cheia, filtros anti-spam, eventuais truncamentos ou qualquer outro problema de ordem técnica, sendo aconselhável sempre consultar o site da Prefeitura para verificar as informações que lhe são pertinentes.

☒ Li e aceito os termos de responsabilidade quanto ao uso do sistema.

CANCELAR

SALVAR

4. Atualização de dados de contato



Uso do espaço público para Comércio e Prestação de Serviços



SENHA WEB [Sair](#)

Portaria de Autorização e Termos de Permissão de Uso para Comércio e Serviços em Logradouros e Vias Públicas

VEJA TUDO O QUE VOCÊ PRECISA PARA FAZER SUA SOLICITAÇÃO

Minhas SOLICITAÇÕES e DOCUMENTOS

GUIA DE PAGAMENTO

BUSCA SERVIÇOS



Sobre comércio e serviços em
vias públicas



Manual do usuário



Legislações

Saiba mais



Autorização para
Comércio e Serviços



Valet



Mesas / Cadeiras /
Toldos



Compartilhamento de
Bicicleta



Comida de Rua

SENHA WEB

Para garantir a segurança de suas informações, as solicitações e consultas de Portaria de Autorização e TPUs necessitam de SENHA WEB ou CERTIFICADO DIGITAL.

[Saiba mais](#)

PERGUNTAS E RESPOSTAS

Dúvidas mais frequentes sobre solicitações de Portarias de Autorização e Termos de Permissão de Uso.

[Consultar](#)

LINKS RELACIONADOS

[Secretaria Municipal das Subprefeituras](#)

[Secretaria Municipal de Desenvolvimento Econômico e Trabalho](#)

[Secretaria Municipal de Licenciamento](#)

[Secretaria Municipal da Fazenda](#)

[Secretaria Municipal de Mobilidade e Transportes](#)

[Secretaria Municipal de Saúde](#)

4. Atualização de dados de contato

ACESSIBILIDADE A+ A- A



Uso do espaço público para Comércio e Prestação de Serviços

[Início](#) > Documentos Emitidos

[Alterar dados de contato](#)

[NOVA SOLICITAÇÃO](#)

[SOLICITAÇÕES ENVIADAS](#)

[DOCUMENTOS EMITIDOS](#)

Clique para **atualizar dados de contato**.

Portarias de Autorização

TPUs

FILTRAR POR

☐ TPU's ativos

Por Tipo:

Todos

Subprefeitura:

Todas

Nº TPU:

Nº TPU



Nº TPU	TIPO	LOCAL	SUBPREFEITURA	DATA EMISSÃO	SITUAÇÃO	DAMSP	IMPRESSÃO	
	TPU Comida de Rua	Rua Carlos Vivaldi	SÃO MATEUS	05/07/2019	Ativo			Ver detalhes

PRIMEIRA

<

1

>

ÚLTIMA

4. Atualização de dados de contato

CADASTRO - DADOS DE CONTATO E TERMOS DE ACEITE

Caro usuário,

O e-mail e endereço de correspondência, cadastrados neste sistema, serão utilizados como dados de contato, para informá-lo sobre andamento da sua solicitação e outros esclarecimentos.

PROCURE MANTER SEUS DADOS SEMPRE ATUALIZADOS A FIM DE RECEBER OS AVISOS.

IMPORTANTE: Os dados cadastrados aqui são de uso exclusivo deste sistema

CADASTRO DE E-MAIL

Informe um endereço de e-mail para receber avisos ou esclarecimentos quanto a sua solicitação neste sistema.

email@email.com.br

NOME FANTASIA

Caso possua, informe o nome fantasia.

Digitar Nome Fantasia

ENDEREÇO PARA CORRESPONDÊNCIA

Logradouro

rua São bento

Número

405

Complemento

CEP

01008-906

Bairro

centro

Cidade

São Paulo

U.F

SP



4. Atualização de dados de contato

ENDEREÇO PARA CORRESPONDÊNCIA

Logradouro

R. São Bento

Número

405

Complemento

CEP

01008-906

Bairro

Centro

Cidade

São Paulo

U.F

SP



Termo de Responsabilidade quanto ao uso do sistema

Declaro, sob as penas da lei: Que os dados informados neste sistema são verdadeiros e que a inexatidão, irregularidade ou falsidade na prestação das informações relativas ao uso do sistema eletrônico sujeitará o interessado, juntamente com as demais pessoas que para ela concorrerem às penalidades previstas na legislação civil e criminal. Que os documentos apresentados, em versão digital, quando necessário, correspondem ao original que mantenho em meu poder, para pronta apresentação quando solicitado. Estar ciente quanto ao tratamento e uso compartilhado de informações e dados necessários à execução de políticas públicas nos termos da Lei Geral de Proteção de Dados Pessoais – LGPD. Estar ciente de que a Prefeitura do Município de São Paulo não se responsabiliza por requerimentos via Internet não recebidos por motivo de ordem técnica dos computadores, falhas de comunicação, congestionamento das linhas de comunicação, bem como outros fatores de ordem técnica que impossibilitem a transferência de dados; Estar ciente de que a Prefeitura do Município de São Paulo não se responsabiliza por informações de endereço incorretas, incompletas ou por falha na entrega de mensagens eletrônicas causadas por endereço eletrônico incorreto ou por problemas do provedor de acesso do requerente tais como: caixa de correio eletrônico cheia, filtros anti-spam, eventuais truncamentos ou qualquer outro problema de ordem técnica, sendo aconselhável sempre consultar o site da Prefeitura para verificar as informações que lhe são pertinentes.



Li e aceito os termos de responsabilidade quanto ao uso do sistema.

CANCELAR

SALVAR

Clique em **SALVAR**.

4. Atualização de dados de contato

CADASTRO - DADOS DE CONTATO E TERMOS DE ACEITE

Caro usuário,

O e-mail e endereço de correspondência, cadastrados neste sistema, serão utilizados como dados de contato, para informá-lo sobre andamento da sua solicitação e outros esclarecimentos.

PROCURE M

ALTERAÇÃO EFETUADA COM SUCESSO!

OK

IMPORTANTE: Os dados cadastrados a

CADASTRO DE E-MAIL

Informe um endereço de e-mail para receber avisos ou esclarecimentos quanto a sua solicitação neste sistema.

Clique em **OK** para finalizar.

5. Documentos Emitidos



Uso do espaço público para Comércio e Prestação de Serviços



[SENHA WEB](#) [Sair](#)

Portaria de Autorização e Termos de Permissão de Uso para Comércio e Serviços em Logradouros e Vias Públicas

[VEJA TUDO O QUE VOCÊ PRECISA PARA FAZER SUA SOLICITAÇÃO](#)

Minhas SOLICITAÇÕES e DOCUMENTOS

GUIA DE PAGAMENTO

BUSCA SERVIÇOS

Acesso a **solicitações e documentos.**



Manual do usuário



Legislações

SENHA WEB

Para garantir a segurança de suas informações, as solicitações e consultas de Portaria de Autorização e TPUs necessitam de SENHA WEB ou CERTIFICADO DIGITAL.

[Saiba mais](#)

PERGUNTAS E RESPOSTAS

Dúvidas mais frequentes sobre solicitações de Portarias de Autorização e Termos de Permissão de Uso.

[Consultar](#)

LINKS RELACIONADOS

[Secretaria Municipal das Subprefeituras](#)

[Secretaria Municipal de Desenvolvimento Econômico e Trabalho](#)

[Secretaria Municipal de Licenciamento](#)

[Secretaria Municipal da Fazenda](#)

[Secretaria Municipal de Mobilidade e Transportes](#)

[Secretaria Municipal de Saúde](#)

[Diário Oficial da Cidade](#)

Saiba mais



Autorização para
Comércio e Serviços



Valet



Mesas / Cadeiras /
Toldos



Compartilhamento de
Bicicleta



Comida de Rua



Flores



BANCA DE JORNAL



5. Documentos Emitidos



Uso do espaço público para Comércio e Prestação de Serviços

ATENÇÃO

Clique em **DOCUMENTOS EMITIDOS** e na aba **TPUs**.

[Início](#) > Documentos Emitidos

[Alterar dados de contato](#)

[NOVA SOLICITAÇÃO](#)

[SOLICITAÇÕES ENVIADAS](#)

[DOCUMENTOS EMITIDOS](#)

Portarias de Autorização

TPUs

FILTRAR POR

☐ TPU's ativos

Por Tipo:

Todos

Subprefeitura:

Todas

Nº TPU:

Nº TPU

Clique para
acessar dados
do documento
emitido.

Nº TPU	TIPO	LOCAL	SUBPREFEITURA	DATA EMISSÃO	SITUAÇÃO	DAMSP	IMPRESSÃO	
	TPU Comida de Rua	Rua Carlos Vivaldi	SÃO MATEUS	05/07/2019	Ativo			Ver detalhes



PRIMEIRA < 1 > ÚLTIMA


Imprima o seu
documento.


6. Guias de Pagamento


Portaria de Autorização e Termos de Permissão de Uso para Comércio e Serviços em Logradouros e Vias Públicas

VEJA TUDO O QUE VOCÊ PRECISA PARA FAZER SUA SOLICITAÇÃO


Minhas SOLICITAÇÕES e DOCUMENTOS  GUIA DE PAGAMENTO  BUSCA SERVIÇOS


 Sobre comércio e serviços em vias públicas


 Manual do Usuário


 Legislações


Saiba mais


 Autorização para Comércio e Serviços


 Valet


 Mesas / Cadeiras / Toldos


 Compartilhamento de Bicicleta


 Comida de Rua

 Banca de Flores

 Banca de Jornais e Revistas

 Ambulante

 Compartilhamento de Patinetes

 Porta a Porta

Acesso a **guias de pagamento**.

Acesso somente com Senha Web ou Certificado Digital, **com o mesmo CPF/CNPJ** que consta no seu documento (verificar item 2).



Uso do espaço público para Comércio e Prestação de Serviços

ACESSIBILIDADE A+ A- A



Sair

[Início](#) > Guia de Pagamento

[Alterar dados de contato](#)

EMIÇÃO DA GUIA DE PAGAMENTO

Orientações Gerais

- consulte o [Manual do usuário](#).
- confira se o CPF ou CNPJ digitado inicialmente corresponde àquele que consta do seu Termo de Permissão de Uso.
- obtenha Senha Web ou Certificado Digital para o CPF ou CNPJ constante do seu Termo de Permissão de Uso.
- dirija-se a Subprefeitura que emitiu o seu Termo de Permissão de Uso para verificar seus dados de cadastro.

CONTINUAR

Clique em **Continuar**

6. Guias de Pagamento

ACESSIBILIDADE A+ A- A ⓘ



Uso do espaço público para Comércio e Prestação de Serviços

ATENÇÃO

Clique em **DOCUMENTOS EMITIDOS** e na aba **TPUs**.

[Início](#) > [Documentos Emitidos](#)

[Alterar dados de contato](#)

[NOVA SOLICITAÇÃO](#)

[SOLICITAÇÕES ENVIADAS](#)

[DOCUMENTOS EMITIDOS](#)

[Portarias de Autorização](#)

[TPUs](#)

FILTRAR POR

☐ TPU's ativos

Por Tipo:

Todos

Subprefeitura:

Todas

Nº TPU:

Nº TPU



Nº TPU	TIPO	LOCAL	SUBPREFEITURA	DATA EMISSÃO	SITUAÇÃO	DAMSP	IMPRESSÃO	
	TPU Comida de Rua	Rua Carlos Vivaldi	SÃO MATEUS	05/07/2019	Ativo			Ver detalhes

PRIMEIRA

<

1

>

ÚLTIMA

Clique no ícone **DAMSP**.

6. Guias de Pagamento



Uso do espaço público para Comércio e Prestação de Serviços

ACESSIBILIDADE A+ A- A



Sair

[Início](#) [Documentos Emitidos](#) > Pagamentos

[Alterar dados de contato](#)

TERMO DE PERMISSÃO DE USO - TPU COMIDA DE RUA

Clique na seta para ver parcelas de anos anteriores.

Emitida em 05/07/2019

< 2022 >

PARCELA	Valor Lançado (R\$)	Data de Vencimento	Situação	Data do Pagamento	DAMSP
1/4	155,25	31/03/2022	Em Atraso	-	

NOTA: O valor lançado é referente ao pagamento até data de vencimento. Em caso de atraso, clique na DAMSP para gerar a guia com valor atualizado.



A guia de pagamento (DAMSP) somente ficará disponível mediante dos pagamentos em atraso.

6. Guias de Pagamento

[Início](#) [Documentos Emitidos](#) > Pagamentos


[Alterar dados de contato](#)

TERMO DE PERMISSÃO DE USO - TPU COMIDA DE RUA


Verifique o(s) valor(es) e outros dados exibidos na tela.
Clique no ícone **DAMSP** para emitir a guia de pagamento.

Emitida em 05/07/2019

< 2019 >

PARCELA	Valor Lançado (R\$)	Data de Vencimento	Situação	Data do Pagamento	DAMSP
3/4	84,45	30/09/2019	Pagamento Efetuado	20/10/2020	-
4/4	84,45	31/12/2019	Em Atraso	-	

NOTA: O valor lançado é referente ao pagamento até data de vencimento. Em caso de atraso, clique na DAMSP para gerar a guia com valor atualizado.

 A guia de pagamento (DAMSP) somente ficará disponível mediante dos pagamentos em atraso.

ATENÇÃO


Não efetue o pagamento de guia DAMSP vencida.

Aguarde o prazo de processamento da guia (7 dias após o vencimento) para imprimir guia atualizada.

6. Guias de Pagamento

Para pagamentos de parcelas vencidas observe o **prazo de validade** da guia de pagamento.

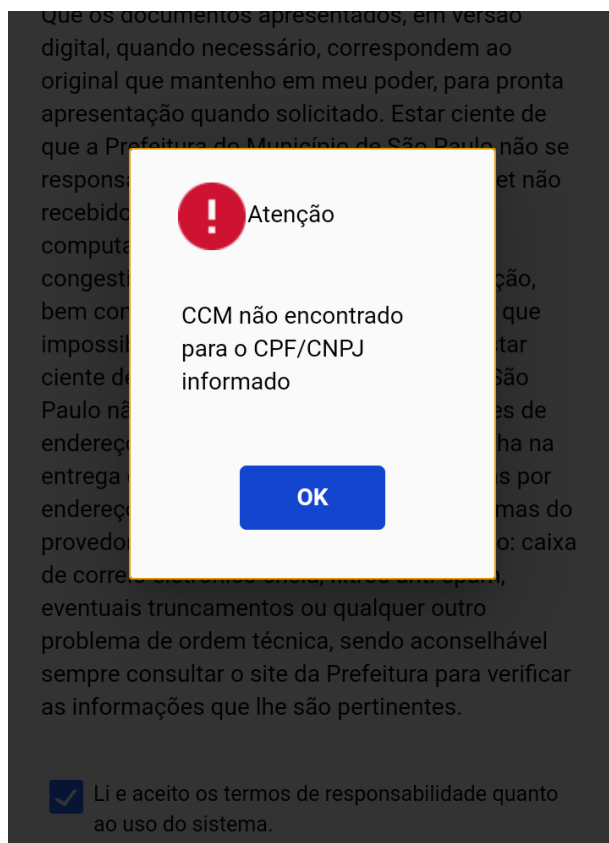
Data de vencimento da cobrança de preço público.

 PREFEITURA DA CIDADE DE SÃO PAULO Documento de Arrecadação do Município de São Paulo - DAMSP				01 - NÚMERO GUIA		02 - VENCIMENTO 31/03/2022			
03 - NOME DO INTERESSADO				04 - CPF/CNPJ INTERESSADO					
05 -		06 - ESPECIFICAÇÃO DO TRIBUTO RECEITA DE DOCUMENTO ELETRONICO A CLASSIFICAR		07 - CÓDIGO DO TRIBUTO 004		08 -		09 - CTRL 2	
10 - EMITENTE SMSUB		11 - DATA EMISSÃO 19/08/2022		12 - ESPECIFICAÇÃO DO SERVIÇO TERMO DE PERMISSAO DE USO - TPU		13 - CÓDIGO DO SERVIÇO		14 -	
CALCULAR O VALOR SE FOR O CASO		15 - UNIDADE DE VALOR REAL		▶ 16 - QTD 0		X 17 - VALOR UNIDADE 0,00		18 - VALOR 118,72	
28 - ENDEREÇO				19 - *****					
				20 - ATUALIZAÇÃO MONETÁRIA 5,51					
29 - OUTRAS INFORMAÇÕES -PAGÁVEL NOS BANCOS AUTORIZADOS ATÉ A DATA DE VALIDADE. -APÓS ESTA DATA, DEVERÁ SER EMITIDO NOVO DOCUMENTO.				21 - MULTA 23,74					
				22 - JUROS 7,39					
				23 - DESCONTO 0,00					
DAMSP EMITIDA VIA INTERNET 57012022000086				SR CAIXA: NÃO RECEBER APÓS ESTA DATA ▶		25 - DATA DE VALIDADE 19/08/2022		26 - TOTAL A PAGAR 155,36	
27 - AUTENTICAÇÃO MECÂNICA				VIA DO CONTRIBUINTE					

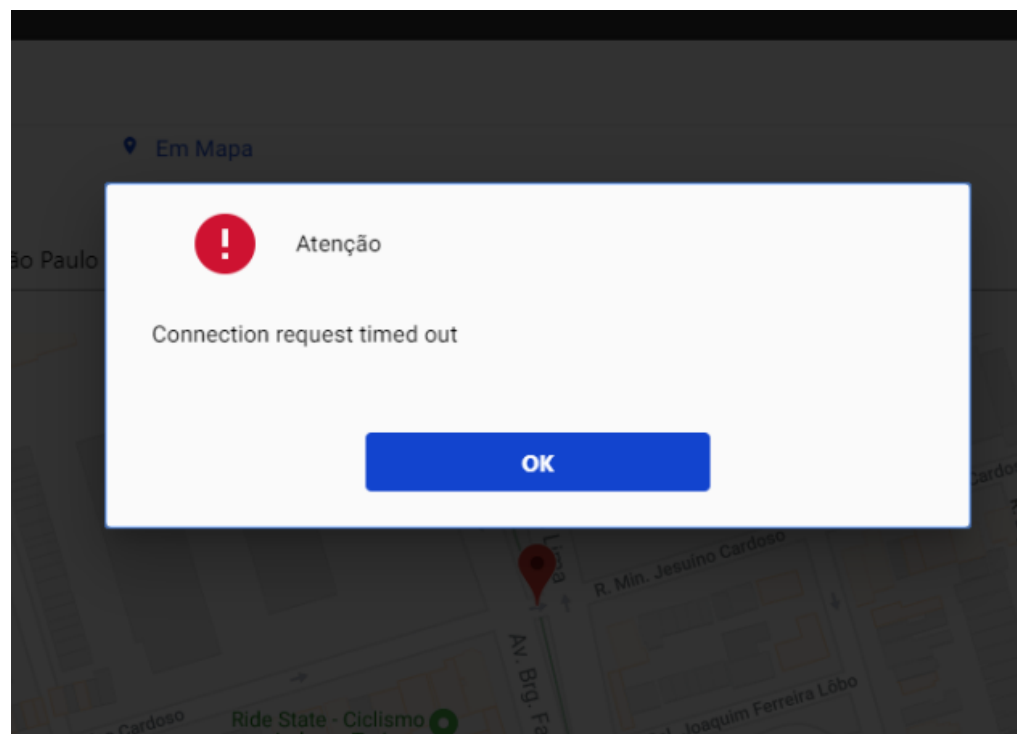
Pagamento efetuado após a data de validade não será compensado.

Se necessário, aguarde 7 dias para imprimir nova guia atualizada

O que fazer? Outras dúvidas



O **CPF/CNPJ** da senha web/certificado digital deve estar vinculado a um **CCM – Cadastro do Contribuinte Municipal**. Inscrição on-line: <https://www.prefeitura.sp.gov.br/cidade/secretarias/fazenda/servicos/ccm/>



Tente mais tarde. A conexão deve estar lenta.

O que fazer? Outras dúvidas



Contatos

Para autorizados e permissionários

tolegal@smsub.prefeitura.sp.gov.br

Unidades do Descomplica

<https://sp156.prefeitura.sp.gov.br/portal/descomplica>

Praça de Atendimento das Subprefeituras

ARICANDUVA/ CARRÃO/ FORMOSA R. Atucuri, 699 CEP 03411-000	BUTANTÃ R. Ulpiano da Costa Manso, 201 CEP 05538-000	CAMPO LIMPO R. N. Senhora do Bom Conselho, 59 CEP 05763-470	CAPELA DO SOCORRO R. Cassiano dos Santos, 499 CEP 04827-000
CASA VERDE/ CACHOEIRINHA Av. Ordem e Progresso, 1001 CEP 02518-130	CIDADE ADEMAR Av. Yervant Kissajikain, 416 CEP 04657-000	CIDADE TIRADENTES Rua Juá Mirim, s/n CEP: 08490-800	ERMELINO MATARAZZO Av. São Miguel, 5550 CEP 03871-100
FREGUESIA Ó/ BRASILÂNDIA Av. João Marcelino Branco, 95 CEP 02610-000	GUAIANASES Rua Hipólito de Camargo, 479 CEP 08410-030	IPIRANGA R. Lino Coutinho, 444 CEP 04207 000	ITAIM PAULISTA Av. Marechal Tito 3012 CEP: 08160-495
ITAQUERA R. Augusto Carlos Bauman, 851 CEP: 08210-590	JABAQUARA Av. Engº Armando de Arruda Pereira, 2314 CEP 04309-011	JAÇANÃ/TREMEMBÉ Av. Luis Stamatis, 300 CEP 02260-000	LAPA Rua Guaicurus, 1000 CEP 05033-002
M'BOI MIRIM Av. Guarapiranga, 1695 CEP 04902-015	MOOCA R. Taquari, 549 CEP 03166-000	PARELHEIROS Estr. Ecoturística de Parelheiros, 5252 CEP 04825-000	PENHA R. Candapuí, 492 CEP 03621-000
PERUS/ ANHANGUERA R. Ylídio Figueiredo, 349 CEP 05204-020	PINHEIROS Av. Nações Unidas, 7123 CEP 05425-070	PIRITUBA/JAGUARÁ R. Dr. Carlos Alfrânnio da Cunha Matos, 67 CEP 05140-040	SANTANA/ TUCURUVI Av. Tucuruvi, 808 CEP 02304-002
SANTO AMARO Praça Floriano Peixoto, 54 CEP 04751-030	SÃO MATEUS R. Ragheb Chohfi, 1.400 CEP 08375-000	SÃO MIGUEL PAULISTA R. Ana Flora Pinheiro de Sousa, 76 CEP 08060-150	SAPOPEMBA Av. Sapopemba, 9.064 CEP 03988-010
SÉ R. Álvares Penteado, 49 CEP 01012-001	VILA GUILHERME/ VILA MARIA R.General Mendes, 111 CEP 02127-020	VILA MARIANA R. José de Magalhães, 500 CEP 04026-090	VILA PRUDENTE Avenida do Oratório, 172 CEP 03220-000