



SISTEMA TÔ LEGAL

**USO DO ESPAÇO PÚBLICO PARA COMÉRCIO E
PRESTAÇÃO DE SERVIÇOS**

TERMO DE PERMISSÃO DE USO - COMPARTILHAMENTO DE PATINETES

MANUAL DO USUÁRIO

AGOSTO 2022


1. Informações Gerais


Autorizados e permissionários

Bem-vindos ao sistema **Tô Legal!**

Clique sobre o item para mais informações sobre o assunto escolhido.

ACESSIBILIDADE A+ A- A

 **Uso do espaço público para Comércio e Prestação de Serviços**


 **CIDADE DE SÃO PAULO**


SENHA WEB Entrar


Portaria de Autorização e Termos de Permissão de Uso para Comércio e Serviços em Logradouros e Vias Públicas

VEJA TUDO O QUE VOCÊ PRECISA PARA FAZER SUA SOLICITAÇÃO

Minhas SOLICITAÇÕES e DOCUMENTOS GUIA DE PAGAMENTO BUSCA SERVIÇOS

 **Sobre comércio e serviços em vias públicas**

 **Manual do usuário**

 **Legislações**














SENHA WEB
Para garantir a segurança de suas informações, as solicitações e consultas de Portaria de Autorização e TPUs necessitam de SENHA WEB ou CERTIFICADO DIGITAL.
[Saiba mais](#)

PERGUNTAS E RESPOSTAS
Dúvidas mais frequentes sobre solicitações de Portarias de Autorização e Termos de Permissão de Uso.
[Consultar](#)

LINKS RELACIONADOS

- [Secretaria Municipal das Subprefeituras](#)
- [Secretaria Municipal de Desenvolvimento Econômico e Trabalho](#)
- [Secretaria Municipal de Licenciamento](#)
- [Secretaria Municipal da Fazenda](#)
- [Secretaria Municipal de Mobilidade e Transportes](#)
- [Secretaria Municipal de Saúde](#)
- [Diário Oficial da Cidade](#)

Saiba mais


-  **Autorização para Comércio e Serviços**
-  **Valet**
-  **Mesas / Cadeiras / Toldos**
-  **Compartilhamento de Bicicleta**
-  **Comida de Rua**
-  **Banca de Flores**
-  **Banca de Jornais e Revistas**
-  **Ambulante**
-  **Compartilhamento de Patinetes**
-  **Porta a Porta**
-  **Feira Livre**
-  **Mercado**
-  **Sacolão**

Confira os detalhes de cada tipo de Termo de Permissão de Uso ou Portaria de Autorização.



Uso do espaço público para Comércio e Prestação de Serviços



 [Início](#) > Informações Gerais

 [SENHA WEB](#) [Entrar](#)

PORTARIAS DE AUTORIZAÇÃO E TERMOS DE PERMISSÃO DE USO

O uso do espaço público municipal por terceiros, para fins de comércio e prestação de serviços, poderá ser autorizado mediante requerimento, e conforme a disponibilidade de locais nas Subprefeituras. Para isso, é necessário solicitar um documento público de controle - a Portaria de Autorização ou o Termo de Permissão de Uso, conforme o caso.

Na ausência destes documentos, o comerciante ou prestador de serviços estará sujeito a sanções, como multa e apreensão da mercadoria e do equipamento ou do veículo utilizados.

Portarias de Autorização

A Portaria de Autorização para Comércio e Prestação de Serviços pode ser expedida para os locais disponíveis nas diversas Subprefeituras, bastando o requerente escolher o local e o período do dia em que irá trabalhar - manhã, tarde ou noite. O autorizado só poderá vender seu produto ou prestar seu serviço na face de quadra que consta do seu documento.

A Portaria de Autorização para Comércio Porta a Porta pode ser expedida para as diversas Subprefeituras, conforme disponibilidade de vagas, bastando o requerente escolher a Subprefeitura e o período do dia em que irá trabalhar - manhã, tarde ou noite. O autorizado só poderá circular e ficar parado durante a venda do seu produto em vias pertencentes à Subprefeitura escolhida e constante da respectiva Portaria de Autorização. Não é permitido comercializar em local que já tenha outra pessoa com permissão ou autorização para o uso do espaço público.

O prazo máximo para cada Portaria de Autorização é de 90 dias. Também será necessário o recolhimento do preço público correspondente.

SENHA WEB

Para garantir a segurança de suas informações, as solicitações e consultas de Portaria de Autorização e TPUs necessitam de SENHA WEB ou CERTIFICADO DIGITAL.

[Saiba mais](#)

PERGUNTAS E RESPOSTAS

Dúvidas mais frequentes sobre solicitações de Portarias de Autorização e Termos de Permissão de Uso.

[Consultar](#)

LINKS RELACIONADOS

[Secretaria Municipal das Subprefeituras](#)

[Secretaria Municipal de Desenvolvimento Econômico e Trabalho](#)

1. Informações Gerais

Veja a lista de **documentos necessários** para solicitação do Termo de Permissão de Uso.

Portaria de Autorização e Termos de Permissão de Uso para Comércio e Serviços em Logradouros e Vias Públicas

VEJA TUDO O QUE VOCÊ PRECISA PARA FAZER SUA SOLICITAÇÃO

Minhas SOLICITAÇÕES e DOCUMENTOS

GUIA DE PAGAMENTO

BUSCA SERVIÇOS

Acesso ao **Mapa com PINs** por tipo de TPU ou Portaria de Autorização

Acesso a **guias de pagamento**, mediante Senha Web ou Certificado Digital



Sobre comércio e serviços em vias públicas



Manual do Usuário



Legislações

Saiba mais



Autorização para Comércio e Serviços



Valet



Mesas / Cadeiras / Toldos



Compartilhamento de Bicicleta




Comida de Rua



Banca de Flores



Banca de Jornais e Revistas



Ambulante



Compartilhamento de Patinetes





Porta a Porta


2. Senha Web / Certificado Digital

PREFEITURA DE SÃO PAULO Acesso à Informação TRANSPARÊNCIA SÃO PAULO

ACESSIBILIDADE A+ A- A

 **Uso do espaço público para Comércio e Prestação de Serviços**





 **SENHA WEB** Entrar


Portaria de Autorização e Termos de Permissão de Uso para Comércio e Serviços em Logradouros e Vias Públicas

VEJA TUDO O QUE VOCÊ PRECISA PARA FAZER SUA SOLICITAÇÃO


Minhas SOLICITAÇÕES e DOCUMENTOS GUIA DE PAGAMENTO BUSCA SERVIÇOS


 Sobre comércio e serviços em vias públicas


 Manual do Usuário


 Legislações


Saiba mais


 Autorização para Comércio e Serviços


 Valet


 Mesas / Cadeiras / Toldos


 Compartilhamento de Bicicleta


 Comida de Rua


 Banca de Flores


 Banca de Jornais e Revistas


 Ambulante

 Compartilhamento de Patinetes

 Porta a Porta

 Feira Livre

 Mercado

 Sacolão

SENHA WEB

Para garantir a segurança de suas informações, as solicitações e consultas de Portaria de Autorização e TPUs necessitam de SENHA WEB ou CERTIFICADO DIGITAL.

Saiba mais

PERGUNTAS E RESPOSTAS

Dúvidas mais frequentes sobre solicitações de Portarias de Autorização e Termos de Permissão de Uso.

Consultar

LINKS RELACIONADOS

Secretaria Municipal das Subprefeituras

Secretaria Municipal de Licenciamento

Secretaria Municipal de Licenciamento

Secretaria Municipal da Fazenda

Secretaria Municipal de Mobilidade e Transportes

Secretaria Municipal de Saúde

Diário Oficial da Cidade

Atenção!

Para acesso aos serviços disponíveis no sistema é necessário ter **Senha Web** ou **Certificado Digital**, e estar cadastrado no **CCM – Cadastro do Contribuinte Municipal**.

Clique em [Perguntas e Respostas](#) em caso de dúvidas.

2. Senha Web / Certificado Digital

prefeitura.sp.gov.br

Senhaweб

Digite seus dados, para nova solicitação ou para consultar TPU emitido.

Atenção!
digite o **CPF** se o seu documento estiver cadastrado no seu nome;
ou digite o **CNPJ** se o documento estiver no nome da sua empresa.

Usuário e Senha

CPF/CNPJ

Senha

Código de imagem
 hw7k

[Esqueci a senha](#) [Não sou cadastrado](#)

Certificado Digital

Se você possui **Certificado Digital** (ICP-Brasil) acesse aqui.

Ou acesse o sistema com **Certificado Digital** com os mesmos dados que estão no seu TPU.

Atenção!

Sua **Senha Web** deve estar desbloqueada! O **desbloqueio** poderá ser realizado pela internet, consulte:

<https://www.prefeitura.sp.gov.br/cidade/secretarias/fazenda/servicos/senhaweb/index.php?p=28257>

Você também precisa ter o seu CPF ou CNPJ vinculado a um **CCM- Cadastro do Contribuinte Municipal**.

Para informações ou problemas relacionados à **Senha Web e CCM**, consulte a página da Secretaria Municipal da Fazenda:

<https://www.prefeitura.sp.gov.br/cidade/secretarias/fazenda/servicos/senhaweb/>

<https://www.prefeitura.sp.gov.br/cidade/secretarias/fazenda/servicos/ccm/>

3. Dados de contato e Termo de Uso

CADASTRO - DADOS DE CONTATO E TERMOS DE ACEITE

Caro usuário,

O e-mail e endereço de correspondência, cadastrados neste sistema, serão utilizados como dados de contato, para informá-lo sobre andamento da sua solicitação e outros esclarecimentos.

PROCURE MANTER SEUS DADOS SEMPRE ATUALIZADOS A FIM DE RECEBER OS AVISOS.

IMPORTANTE: Os dados cadastrados aqui são de uso exclusivo deste sistema

CADASTRO DE E-MAIL

Informe um endereço de e-mail para receber avisos ou esclarecimentos quanto a sua solicitação neste sistema.

email@email.com.br

NOME FANTASIA

Caso possua, informe o nome fantasia.

Digitar Nome Fantasia

ENDEREÇO PARA CORRESPONDÊNCIA

Logradouro

rua São bento

Número

405

Complemento

CEP

01008-906

Bairro

centro

Cidade

São Paulo

U.F

SP



Digite **e-mail** de contato.

Confira o endereço para correspondência.

Caso haja divergência, digite a informação correta.

3. Dados de contato e Termo de Uso

ENDEREÇO PARA CORRESPONDÊNCIA

Logradouro

R. São Bento

Número

405

Complemento

CEP

01008-906

Bairro

Centro

Cidade

São Paulo

U.F.

SP

Termo de Responsabilidade quanto ao uso do sistema

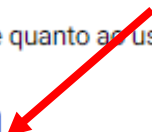
Declaro, sob as penas da lei: Que os dados informados neste sistema são verdadeiros e que a inexatidão, irregularidade ou falsidade na prestação das informações relativas ao uso do sistema eletrônico sujeitará o interessado, juntamente com as demais pessoas que para ela concorrerem às penalidades previstas na legislação civil e criminal. Que os documentos apresentados, em versão digital, quando necessário, correspondem ao original que mantenho em meu poder, para pronta apresentação quando solicitado. Estar ciente quanto ao tratamento e uso compartilhado de informações e dados necessários à execução de políticas públicas nos termos da Lei Geral de Proteção de Dados Pessoais – LGPD. Estar ciente de que a Prefeitura do Município de São Paulo não se responsabiliza por requerimentos via Internet não recebidos por motivo de ordem técnica dos computadores, falhas de comunicação, congestionamento das linhas de comunicação, bem como outros fatores de ordem técnica que impossibilitem a transferência de dados; Estar ciente de que a Prefeitura do Município de São Paulo não se responsabiliza por informações de endereço incorretas, incompletas ou por falha na entrega de mensagens eletrônicas causadas por endereço eletrônico incorreto ou por problemas do provedor de acesso do requerente tais como: caixa de correio eletrônico cheia, filtros anti-spam, eventuais truncamentos ou qualquer outro problema de ordem técnica, sendo aconselhável sempre consultar o site da Prefeitura para verificar as informações que lhe são pertinentes.



Li e aceito os termos de responsabilidade quanto ao uso do sistema.

CANCELAR

SALVAR



4. Atualização de dados de contato



Uso do espaço público para Comércio e Prestação de Serviços



SENHA WEB [Sair](#)

Portaria de Autorização e Termos de Permissão de Uso para Comércio e Serviços em Logradouros e Vias Públicas

VEJA TUDO O QUE VOCÊ PRECISA PARA FAZER SUA SOLICITAÇÃO

Minhas SOLICITAÇÕES e DOCUMENTOS

GUIA DE PAGAMENTO

BUSCA SERVIÇOS



Sobre comércio e serviços em
vias públicas



Manual do usuário



Legislações

Saiba mais



Autorização para
Comércio e Serviços



Valet



Mesas / Cadeiras /
Toldos



Compartilhamento de
Bicicleta



Comida de Rua

SENHA WEB

Para garantir a segurança de suas informações, as solicitações e consultas de Portaria de Autorização e TPUs necessitam de SENHA WEB ou CERTIFICADO DIGITAL.

[Saiba mais](#)

PERGUNTAS E RESPOSTAS

Dúvidas mais frequentes sobre solicitações de Portarias de Autorização e Termos de Permissão de Uso.

[Consultar](#)

LINKS RELACIONADOS

[Secretaria Municipal das Subprefeituras](#)

[Secretaria Municipal de Desenvolvimento Econômico e Trabalho](#)


[Secretaria Municipal de Licenciamento](#)

[Secretaria Municipal da Fazenda](#)



[Secretaria Municipal de Mobilidade e Transportes](#)

[Secretaria Municipal de Saúde](#)

4. Atualização de dados de contato



Uso do espaço público para Comércio e Prestação de Serviços

ACESSIBILIDADE A+ A- A   [Sair](#)

[Início](#) > [Documentos Emitidos](#)

[NOVA SOLICITAÇÃO](#) [SOLICITAÇÕES ENVIADAS](#) [DOCUMENTOS EMITIDOS](#)

[Alterar dados de contato](#)

Portarias de Autorização

TPUs




FILTRAR POR

☐ TPU's ativos

Por Tipo:
Todos

Subprefeitura:
Todas

Nº TPU:
Nº TPU

Nº TPU	TIPO	LOCAL	SUBPREFEITURA	DATA EMISSÃO	SITUAÇÃO	DAMSP	IMPRESSÃO	
	TPU Compartilhamento de Patinetes	AV NAZARE, 100	IPIRANGA	12/09/2019	Ativo			 Ver detalhes

[PRIMEIRA](#) < 1 > [ÚLTIMA](#)

Clique para **atualizar dados de contato**.

4. Atualização de dados de contato

CADASTRO - DADOS DE CONTATO E TERMOS DE ACEITE

Caro usuário,

O e-mail e endereço de correspondência, cadastrados neste sistema, serão utilizados como dados de contato, para informá-lo sobre andamento da sua solicitação e outros esclarecimentos.

PROCURE MANTER SEUS DADOS SEMPRE ATUALIZADOS A FIM DE RECEBER OS AVISOS.

IMPORTANTE: Os dados cadastrados aqui são de uso exclusivo deste sistema

CADASTRO DE E-MAIL

Informe um endereço de e-mail para receber avisos ou esclarecimentos quanto a sua solicitação neste sistema.

email@email.com.br

NOME FANTASIA

Caso possua, informe o nome fantasia.

Digitar Nome Fantasia

ENDEREÇO PARA CORRESPONDÊNCIA

Logradouro

rua São bento

Número

405

Complemento

CEP

01008-906

Bairro

centro

Cidade

São Paulo

U.F

SP



Digite **e-mail** de contato.

Confira o endereço para correspondência.

Caso haja divergência, digite a informação correta.

4. Atualização de dados de contato

ENDEREÇO PARA CORRESPONDÊNCIA

Logradouro

R. São Bento

Número

405

Complemento

CEP

01008-906

Bairro

Centro

Cidade

São Paulo

U.F

SP



Termo de Responsabilidade quanto ao uso do sistema

Declaro, sob as penas da lei: Que os dados informados neste sistema são verdadeiros e que a inexatidão, irregularidade ou falsidade na prestação das informações relativas ao uso do sistema eletrônico sujeitará o interessado, juntamente com as demais pessoas que para ela concorrerem às penalidades previstas na legislação civil e criminal. Que os documentos apresentados, em versão digital, quando necessário, correspondem ao original que mantenho em meu poder, para pronta apresentação quando solicitado. Estar ciente quanto ao tratamento e uso compartilhado de informações e dados necessários à execução de políticas públicas nos termos da Lei Geral de Proteção de Dados Pessoais – LGPD. Estar ciente de que a Prefeitura do Município de São Paulo não se responsabiliza por requerimentos via Internet não recebidos por motivo de ordem técnica dos computadores, falhas de comunicação, congestionamento das linhas de comunicação, bem como outros fatores de ordem técnica que impossibilitem a transferência de dados; Estar ciente de que a Prefeitura do Município de São Paulo não se responsabiliza por informações de endereço incorretas, incompletas ou por falha na entrega de mensagens eletrônicas causadas por endereço eletrônico incorreto ou por problemas do provedor de acesso do requerente tais como: caixa de correio eletrônico cheia, filtros anti-spam, eventuais truncamentos ou qualquer outro problema de ordem técnica, sendo aconselhável sempre consultar o site da Prefeitura para verificar as informações que lhe são pertinentes.



Li e aceito os termos de responsabilidade quanto ao uso do sistema.

CANCELAR

SALVAR

Clique em **SALVAR**.

4. Atualização de dados de contato

CADASTRO - DADOS DE CONTATO E TERMOS DE ACEITE

Caro usuário,

O e-mail e endereço de correspondência, cadastrados neste sistema, serão utilizados como dados de contato, para informá-lo sobre andamento da sua solicitação e outros esclarecimentos.

PROCURE M...

ALTERAÇÃO EFETUADA COM SUCESSO!

OK

IMPORTANTE: Os dados cadastrados a...

CADASTRO DE E-MAIL

Informe um endereço de e-mail para receber avisos ou esclarecimentos quanto a sua solicitação neste sistema.

cfazzion@smsub.prefeitura.sp.gov.br

NOME FANTASIA

Caso possua, informe o nome fantasia.

João Oliveira da Silva

Clique em **OK** para finalizar.

5. Documentos Emitidos



Uso do espaço público para Comércio e Prestação de Serviços



[SENHA WEB](#) [Sair](#)

Portaria de Autorização e Termos de Permissão de Uso para Comércio e Serviços em Logradouros e Vias Públicas

[VEJA TUDO O QUE VOCÊ PRECISA PARA FAZER SUA SOLICITAÇÃO](#)

Minhas SOLICITAÇÕES e DOCUMENTOS

GUIA DE PAGAMENTO

BUSCA SERVIÇOS

Acesso a solicitações e documentos.

vias públicas



Manual do usuário



Legislações

SENHA WEB

Para garantir a segurança de suas informações, as solicitações e consultas de Portaria de Autorização e TPUs necessitam de SENHA WEB ou CERTIFICADO DIGITAL.

[Saiba mais](#)

PERGUNTAS E RESPOSTAS

Dúvidas mais frequentes sobre solicitações de Portarias de Autorização e Termos de Permissão de Uso.

[Consultar](#)

LINKS RELACIONADOS

[Secretaria Municipal das Subprefeituras](#)

[Secretaria Municipal de Desenvolvimento Econômico e Trabalho](#)

[Secretaria Municipal de Licenciamento](#)

[Secretaria Municipal da Fazenda](#)

[Secretaria Municipal de Mobilidade e Transportes](#)

[Secretaria Municipal de Saúde](#)

[Diário Oficial da Cidade](#)

Saiba mais



Autorização para
Comércio e Serviços



Valet



Mesas / Cadeiras /
Toldos



Compartilhamento de
Bicicleta



Comida de Rua



5. Documentos Emitidos

ATENÇÃO

Clique em **DOCUMENTOS EMITIDOS** e na aba **TPUs**.

NOVA SOLICITAÇÃO SOLICITAÇÕES ENVIADAS **DOCUMENTOS EMITIDOS**

Portarias de Autorização **TPUs**

FILTRAR POR

☐ TPUs ativos

Por Tipo:

Subprefeitura:

Nº TPU:

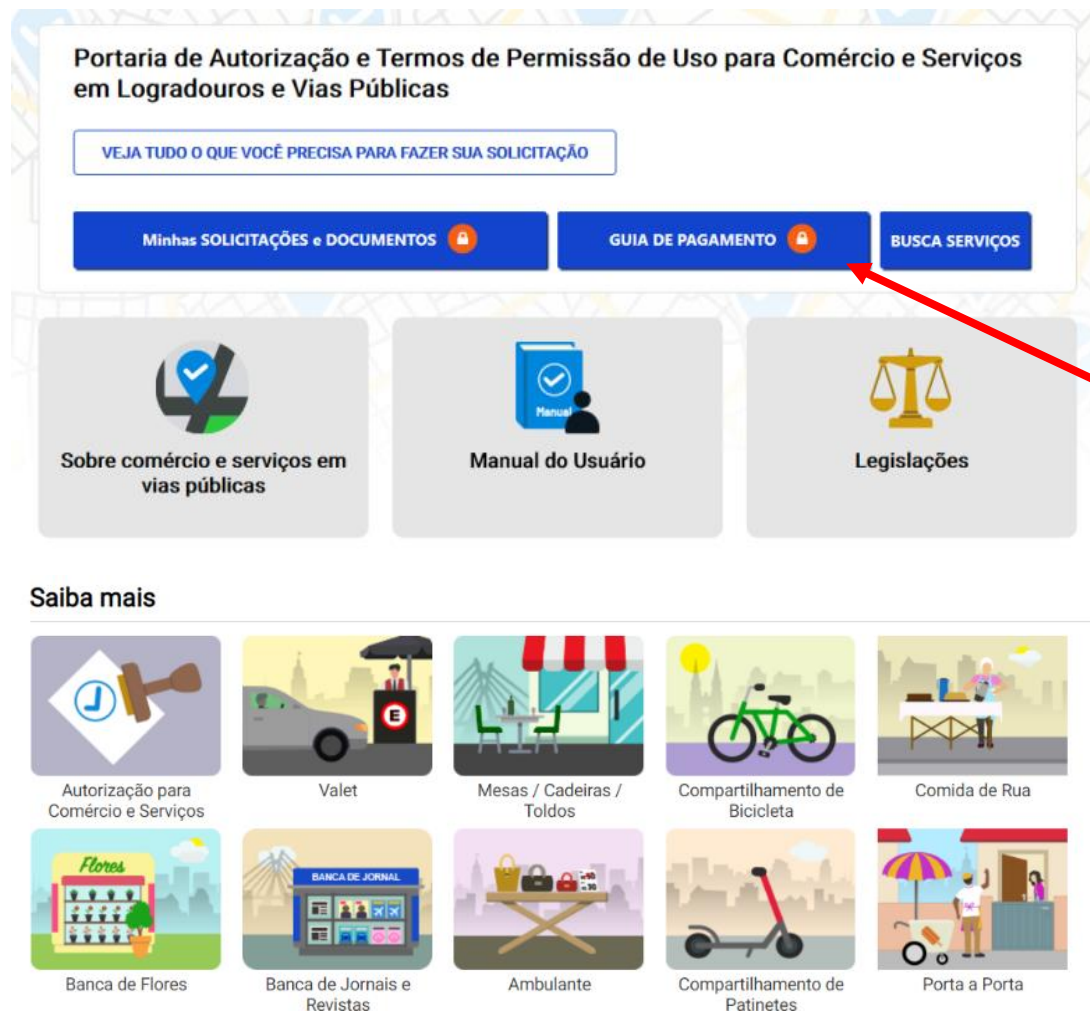
Nº TPU	TIPO	LOCAL	SUBPREFEITURA	DATA EMISSÃO	SITUAÇÃO	DAMSP	IMPRESSÃO
	TPU Compartilhamento de Patinetes	AV NAZARE, 100	IPIRANGA	12/09/2019	Ativo		 Ver detalhes

PRIMEIRA < 1 > ÚLTIMA

Clique para acessar dados do documento emitido.

Imprima o seu documento.

6. Guias de Pagamento



Acesso a **guias de pagamento**.

Acesso somente com Senha Web ou Certificado Digital, **com o mesmo CPF/CNPJ** que consta no seu documento (verificar item 2).



Uso do espaço público para Comércio e Prestação de Serviços

ACESSIBILIDADE A+ A- A



Sair

[Início](#) > Guia de Pagamento

[Alterar dados de contato](#)

EMIÇÃO DA GUIA DE PAGAMENTO

Orientações Gerais

- consulte o [Manual do usuário](#).
- confira se o CPF ou CNPJ digitado inicialmente corresponde àquele que consta do seu Termo de Permissão de Uso.
- obtenha Senha Web ou Certificado Digital para o CPF ou CNPJ constante do seu Termo de Permissão de Uso.
- dirija-se a Subprefeitura que emitiu o seu Termo de Permissão de Uso para verificar seus dados de cadastro.

CONTINUAR

Clique em **Continuar**

6. Guias de Pagamento

NOVA SOLICITAÇÃO SOLICITAÇÕES ENVIADAS DOCUMENTOS EMITIDOS

Portarias de Autorização TPUs

FILTRAR POR

☐ TPUs ativos

Por Tipo: Todos

Subprefeitura: Todas

Nº TPU:

Nº TPU	TIPO	LOCAL	SUBPREFEITURA	DATA EMISSÃO	SITUAÇÃO	DAMSP	IMPRESSÃO
	TPU Compartilhamento de Patinetes	AV NAZARE, 100	IPIRANGA	12/09/2019	Ativo		Ver detalhes

PRIMEIRA < 1 > ÚLTIMA

Clique no ícone **DAMSP**.

ATENÇÃO

Não efetue o pagamento de guia DAMSP vencida.
Aguarde o prazo de processamento da guia (7 dias após o vencimento) para imprimir guia atualizada.








6. Guias de Pagamento

TERMO DE PERMISSÃO DE USO - TPU COMPARTILHAMENTO DE PATINETES

Verifique o(s) valor(es) e outros dados exibidos na tela.
Clique no ícone **DAMSP** para emitir a guia de pagamento.

Emitida em 12/09/2019

< 2021 >

PARCELA	Valor Lançado (R\$)	Data de Vencimento	Situação	Data do Pagamento	DAMSP
MENSAL	129,78	02/01/2021	Pagamento Efetuado	04/01/2021	-
MENSAL	129,78	02/02/2021	Pagamento Efetuado	01/02/2021	-
MENSAL	129,78	02/03/2021	Pagamento Efetuado	01/03/2021	-
MENSAL	129,78	02/04/2021	Pagamento Efetuado	30/03/2021	-
MENSAL	129,78	02/05/2021	Pagamento Efetuado	28/04/2021	-
MENSAL	129,78	02/06/2021	Em Atraso	-	
MENSAL	129,78	02/07/2021	Em Atraso	-	
MENSAL	129,78	02/08/2021	Em Atraso	-	
MENSAL	129,78	02/09/2021	Em Atraso	-	
MENSAL	129,78	02/10/2021	Em Atraso	-	
MENSAL	129,78	02/11/2021	Em Atraso	-	
MENSAL	129,78	02/12/2021	Em Atraso	-	

NOTA: O valor lançado é referente ao pagamento até data de vencimento. Em caso de atraso, clique na DAMSP para gerar a guia com valor atualizado.

 A guia de pagamento (DAMSP) somente ficará disponível mediante dos pagamentos em atraso.

6. Guias de Pagamento



PREFEITURA DA CIDADE DE SÃO PAULO
Documento de Arrecadação do Município de São Paulo - DAMSP

01 - NÚMERO GUIA		02 - VENCIMENTO 31/03/2022	
03 - NOME DO INTERESSADO		04 - CPF/CNPJ INTERESSADO	
05 -	06 - ESPECIFICAÇÃO DO TRIBUTO RECEITA DE DOCUMENTO ELETRONICO A CLASSIFICAR		07 - CÓDIGO DO TRIBUTO 004
08 -	09 - CTRL 2		
10 - EMITENTE SMSUB	11 - DATA EMISSÃO 19/08/2022	12 - ESPECIFICAÇÃO DO SERVIÇO TERMO DE PERMISSAO DE USO - TPU	
13 - CÓDIGO DO SERVIÇO	14 -		
CALCULAR O VALOR SE FOR O CASO	15 - UNIDADE DE VALOR REAL	16 - QTD 0	17 - VALOR UNIDADE 0,00
18 - VALOR 118,72			
28 - ENDEREÇO		19 -	


29 - OUTRAS INFORMAÇÕES -PAGÁVEL NOS BANCOS AUTORIZADOS ATÉ A DATA DE VALIDADE. -APÓS ESTA DATA, DEVERÁ SER EMITIDO NOVO DOCUMENTO.		20 - ATUALIZAÇÃO MONETÁRIA 5,51	
		21 - MULTA 23,74	
		22 - JUROS 7,39	
		23 - DESCONTO 0,00	
DAMSP EMITIDA VIA INTERNET 57012022000086		25 - DATA DE VALIDADE 19/08/2022	
26 - TOTAL A PAGAR 155,36			
27 - AUTENTICAÇÃO MECÂNICA			

Data de vencimento da cobrança de preço público.


Pagamento efetuado após a data de validade não será compensado.

Se necessário, aguarde 7 dias para imprimir nova guia atualizada

7. Solicitação de Termo de Permissão de Uso – Compartilhamento de Patinetes




Uso do espaço público para Comércio e Prestação de Serviços




[SENHA WEB](#) [Sair](#)


Portaria de Autorização e Termos de Permissão de Uso para Comércio e Serviços em Logradouros e Vias Públicas

[VEJA TUDO O QUE VOCÊ PRECISA PARA FAZER SUA SOLICITAÇÃO](#)


[Minhas SOLICITAÇÕES e DOCUMENTOS](#) 

[GUIA DE PAGAMENTO](#) 


[BUSCA SERVIÇOS](#)



Sobre comércio e serviços em vias públicas



Manual do usuário



Legislações

SENHA WEB

Para garantir a segurança de suas informações, as solicitações e consultas de Portaria de Autorização e TPUs necessitam de SENHA WEB ou CERTIFICADO DIGITAL.

[Saiba mais](#)

PERGUNTAS E RESPOSTAS

Dúvidas mais frequentes sobre solicitações de Portarias de Autorização e Termos de Permissão de Uso.

[Consultar](#)

LINKS RELACIONADOS


[Secretaria Municipal das Subprefeituras](#)

[Secretaria Municipal de Mobilidade e Transportes](#)


[Secretaria Municipal de Saúde](#)

[Diário Oficial da Cidade](#)


Saiba mais




Autorização para Comércio e Serviços




Valet




Mesas / Cadeiras / Toldos




Compartilhamento de Bicicleta




Comida de Rua




Banca de Flores




Banca de Jornais e Revistas




Ambulante




Compartilhamento de Patinetes




Porta a Porta



Feira Livre



Mercado



Sacolão

Clique aqui para iniciar uma nova solicitação relacionada a TPU Compartilhamento de Patinetes.

7. Solicitação de Termo de Permissão de Uso – Compartilhamento de Patinetes



Uso do espaço público para Comércio e Prestação de Serviços



[Início](#) > [Compartilhamento de Patinetes Elétricas](#)

[SENHA WEB](#) [Sair](#)

COMPARTILHAMENTO DE PATINETES ELÉTRICAS

O Termo de Permissão de Uso para serviço de compartilhamento de patinetes elétricas é documento necessário para o exercício desta atividade nas vias e logradouros públicos da Cidade de São Paulo.

Quem pode fazer solicitação

A Operadora de Tecnologia de Micromobilidade - OTM que possui Elétricas credenciado junto ao Comitê Municipal de Uso do Viário.

O que é necessário para a solicitação

O interessado deverá possuir senha web ou certificado digital para acessar o sistema eletrônico. Será necessário indicar o local onde pretende se instalar, bem como prestar informações, tais como:

- Número de patinetes elétricas indicado no Plano de Implantação do Serviço de Compartilhamento de Patinetes Elétricas apresentado ao Comitê Municipal de Uso do Viário - CMUV;
- Número de patinetes elétricas que serão retiradas e/ou devolvidas no local objeto da solicitação;
- Área ocupada para a instalação;
- Número da correspondente licença de funcionamento da OTM;
- Dados do responsável técnico (engenheiro ou arquiteto), contratado às suas expensas;
- Número da Autorização para instalação de estações/pontos de estacionamento de patinetes elétricas em via pública, expedida pela Companhia de Engenharia de Tráfego - CET.

Sobre o pagamento para uso do espaço público

Para se instalar em vias e logradouros públicos, é necessário o recolhimento de preço público estabelecido na legislação da Cidade de São Paulo. O pagamento deverá ser realizado exclusivamente através da guia de recolhimento - DAMSP, emitida por este sistema eletrônico.

Atenção: A emissão da guia DAMSP não poderá ser realizada por outros meios, e o seu pagamento deverá ser realizado através de rede bancária.

Verifique as orientações gerais pertinentes a permissões de Compartilhamento de Patinetes.

SENHA WEB

Para garantir a segurança de suas informações, as solicitações e consultas de Portaria de Autorização e TPUs necessitam de SENHA WEB ou CERTIFICADO DIGITAL.

POSTAS

Informações sobre Termos de Permissão de Uso.

[Consultar](#)

LINKS RELACIONADOS

[Secretaria Municipal das Subprefeituras](#)

[Secretaria Municipal de Desenvolvimento Econômico e Trabalho](#)

[Secretaria Municipal de Licenciamento](#)

[Secretaria Municipal da Fazenda](#)

[Secretaria Municipal de Mobilidade e Transportes](#)

[Secretaria Municipal de Saúde](#)

[Diário Oficial da Cidade](#)

7. Solicitação de Termo de Permissão de Uso – Compartilhamento de Patinetes

O interessado deverá possuir senha web ou certificado digital para acessar o sistema eletrônico. Será necessário indicar o local onde pretende se instalar, bem como prestar informações, tais como:

- Número de patinetes elétricas indicado no Plano de Implantação do Serviço de Compartilhamento de Patinetes Elétricas apresentado ao Comitê Municipal de Uso do Viário - CMUV;
- Número de patinetes elétricas que serão retiradas e/ou devolvidas no local objeto da solicitação;
- Área ocupada para a instalação;
- Número da correspondente licença de funcionamento da OTM;
- Dados do responsável técnico (engenheiro ou arquiteto), contratado às suas expensas;
- Número da Autorização para instalação de estações/pontos de estacionamento de patinetes elétricas em via pública, expedida pela Companhia de Engenharia de Tráfego - CET.

Sobre o pagamento para uso do espaço público

Para se instalar em vias e logradouros públicos, é necessário o recolhimento de preço público estabelecido na legislação da Cidade de São Paulo. O pagamento deverá ser realizado exclusivamente através da guia de recolhimento - DAMSP, emitida por este sistema eletrônico.

Atenção: A emissão da guia DAMSP não poderá ser realizada por outros meios, e o seu pagamento deverá ser realizado através de rede bancária.

Outras informações necessárias

O local a ser indicado deverá constar dentre aqueles disponibilizados na Subprefeitura e estar credenciado pelo Comitê Municipal de Uso do Viário - CMUV.

Será necessária a obediência às regras gerais de ocupação de vias.

Lembrando que a área máxima de ocupação e projeção no passeio não deve ultrapassar 1,00 m, e deverá ser respeitada a largura mínima de 1,20 metros para a circulação exclusiva de pedestres, ou no mínimo 50% da largura total da calçada, quando esta tiver mais de 2,40m. Além disso, é necessária a obediência às regras gerais de ocupação de vias e calçadas, e das normas de trânsito - ver legislação específica.

FAZER SOLICITAÇÃO



Clique aqui para iniciar uma nova solicitação.

Termos de Permissão de Uso.

[Consultar](#)

LINKS RELACIONADOS

[Secretaria Municipal das Subprefeituras](#)

[Secretaria Municipal de Desenvolvimento Econômico e Trabalho](#)

[Secretaria Municipal de Licenciamento](#)

[Secretaria Municipal da Fazenda](#)

[Secretaria Municipal de Mobilidade e Transportes](#)

[Secretaria Municipal de Saúde](#)

[Diário Oficial da Cidade](#)

7. Solicitação de Termo de Permissão de Uso – Compartilhamento de Patinetes

SOLICITAÇÃO DE TPU - COMPARTILHAMENTO DE PATINETES

INFORMAÇÕES GERAIS

INSTALAÇÃO

LICENÇA DE FUNCIONAMENTO DO REQUERENTE
ALF / ALFC

RESPONSÁVEL TÉCNICO
Nome do Responsável Técnico

☐ CAU ☐ CREA

CAU / CREA

RRT / ART

Extensão de face de quadra (metros)

Quantidade total de patinetes

Instalação do serviço de compartilhamento
☐ Estação ☐ Estacionamento
(Quantidade informada no Plano de Implementação do Serviço de Compartilhamento do Município do Uso Viário - CMUV)

[< VOLTAR](#)

AVANÇAR >

Insira o número do **Auto de Licença de Funcionamento** ou **Auto de Licença de Funcionamento Condicionado** da empresa responsável pelo sistema de compartilhamento de bicicletas digitando todos os algarismos do campo "número" contido no documento, sem ponto, vírgula, barra ou traço.

Insira os números do **CREA**, ou a letra "A" e os números do **CAU**, e confira o nome do **Responsável Técnico**.

Insira o número do **Registro de Responsabilidade Técnica** do técnico habilitado pelo CAU, ou a **Anotação de Responsabilidade Técnica** do técnico habilitado pelo CREA.

7. Solicitação de Termo de Permissão de Uso – Compartilhamento de Patinetes

SOLICITAÇÃO DE TPU - COMPARTILHAMENTO DE PATINETES

INFORMAÇÕES GERAIS

INSTALAÇÃO

Logradouro

Complemento

Nº da autorização fornecida pela CET

Quantidade de patinetes na estação / estacionamento

99999


Área a ser ocupada pela estação / estacionamento

999999,99 m²

Número

CEP

Procurar locais permitidos:

 EM LISTA

 EM MAPA

Seleção de local por LISTA na [página 26](#).

Seleção de local por MAPA na [página 28](#).

< VOLTAR

AVANÇAR >

Clique em uma das opções de busca para adicionar o endereço da **estação de compartilhamento de patinetes**.

7. Solicitação de Termo de Permissão de Uso – Compartilhamento de Patinetes

OPÇÃO DE BUSCA DE ENDEREÇO
POR INDICAÇÃO EM LISTA.

Digite o nome do logradouro para filtrar a lista de endereços credenciados.

LOCAIS PERMITIDOS PARA COMPARTILHAMENTO DE PATINETES

Digite o endereço de referência da busca

Número

BUSCAR

Selecione o local desejado

- ☐ AGENTE CICERO, 00000 - BRAS
- ☐ AGENTE CICERO, 00000 - BRAS
- ☐ ALEIXO MONTEIRO MAFRA, - SAO MIGUEL
- ☐ DILVA GOMES, S/N - ARTUR ALVIM
- ☐ DILVA GOMES, S/N - PENHA
- ☐ DO ROSARIO, S/N - PENHA DE FRANCA
- ☐ EXT PELA PORTARIA N. 022/98, 00S/N - DOM DE / /1998
- ☐ EXTINTA PELA PORTARIA 119/95, S/N - DOM DE 19/08/1995
- ☐ EXTINTA PELA PORTARIA 001/08, S/N - DOM DE 10/08/2008
- ☐ EXTINTA PELA PORTARIA 002/04, S/N - DOM DE 25/06/2004
- ☐ EXTINTA PELA PORTARIA 002/04, S/N - DOM DE 25/06/2004
- ☐ EXTINTA PELA PORTARIA 002/04, S/N - DOM DE 25/06/2004
- ☐ EXTINTA PELA PORTARIA 002/04, S/N - DOM DE 25/06/2004
- ☐ EXTINTA PELA PORTARIA 002/04, S/N - DOM DE 25/06/2004
- ☐ EXTINTA PELA PORTARIA 002/04, S/N - DOM DE 25/06/2004
- ☐ EXTINTA PELA PORTARIA 003/88, S/N - DOM DE 07/01/1988
- ☐ EXTINTA PELA PORTARIA 004/06, S/N - DOM DE 22/02/2006
- ☐ EXTINTA PELA PORTARIA 004/06, S/N - DOM DE 22/02/2006
- ☐ EXTINTA PELA PORTARIA 004/88, S/N - DOM DE 07/01/1988
- ☐ EXTINTA PELA PORTARIA 005/09, S/N - DOM DE 29/01/2009
- ☐ EXTINTA PELA PORTARIA 005/92, S/N - DOM DE 28/04/1993
- ☐ EXTINTA PELA PORTARIA 007/03, S/N - DOM DE 18/11/2003
- ☐ EXTINTA PELA PORTARIA 007/03, S/N - DOM DE 18/11/2003
- ☐ EXTINTA PELA PORTARIA 007/05, S/N - DOM DE 04/05/2005
- ☐ EXTINTA PELA PORTARIA 008/03, S/N - DOM DE 02/04/2003
- ☐ EXTINTA PELA PORTARIA 008/91, S/N - DOM DE 18/05/1991
- ☐ EXTINTA PELA PORTARIA 008/91, S/N - DOM DE 18/05/1991
- ☐ EXTINTA PELA PORTARIA 009/05, S/N - DOM DE 04/05/2005
- ☐ EXTINTA PELA PORTARIA 009/92, S/N - DOM DE 28/04/1992
- ☐ EXTINTA PELA PORTARIA 010/05, S/N - DOM DE 12/08/2005
- ☐ EXTINTA PELA PORTARIA 010/88, S/N - DOM DE 08/01/1988
- ☐ EXTINTA PELA PORTARIA 010/92, S/N - DOM DE 16/04/1993
- ☐ EXTINTA PELA PORTARIA 011/87, S/N - DOM DE 20/06/1987
- ☐ EXTINTA PELA PORTARIA 011/91, S/N - DOM DE 05/06/1991
- ☐ EXTINTA PELA PORTARIA 011/91, S/N - DOM DE 05/06/1991
- ☐ EXTINTA PELA PORTARIA 011/93, S/N - DOM DE 22/03/1993

7. Solicitação de Termo de Permissão de Uso – Compartilhamento de Patinetes

SOLICITAÇÃO DE TPU - COMPARTILHAMENTO DE PATINETES

Requerente:

CPF/CNPJ:

LOCAIS PERMITIDOS PARA COMPARTILHAMENTO DE PATINETES

Digite o endereço de referência da busca

Nazaré

Número

BUSCAR

Selecione o local desejado

☒ AV NAZARE, 100 - IPIRANGA

CONFIRMAR LOCAL

Quantidade de patinetes na estação / estacionamento

99999

Área a ser ocupada pela estação / estacionamento

999999,99 m²

< VOLTAR **AVANÇAR >**

Clique no local indicado em lista, conforme credenciamento de CMUV.
Após clique em **“CONFIRMAR LOCAL”**.

7. Solicitação de Termo de Permissão de Uso – Compartilhamento de Patinetes

OPÇÃO DE BUSCA DE ENDEREÇO
POR INDICAÇÃO EM **MAPA**.

Digite o nome do logradouro ou parte dele e clique em **BUSCAR**.

LOCAIS PERMITIDOS PARA COMPARTILHAMENTO DE PATINETES


Mapa X

Digite o endereço de referência da busca

Número

BUSCAR

Selecione o local desejado



7. Solicitação de Termo de Permissão de Uso – Compartilhamento de Patinetes

LOCAIS PERMITIDOS PARA COMPARTILHAMENTO DE PATINETES

Digite o endereço de referência da busca

Número

BUSCAR

Amplie o mapa e confira se o local está correto.

Clique no **PIN marrom** para selecionar.

Selecione o local desejado



7. Solicitação de Termo de Permissão de Uso – Compartilhamento de Patinetes

LOCAIS PERMITIDOS PARA COMPARTILHAMENTO DE PATINETES



Digite o endereço de referência da busca

Número

BUSCAR

Selecione o local desejado



AV NAZARE, 100 - IPIRANGA- São Paulo - SP
-23.584219, -46.6112022

CONFIRMAR LOCAL

7. Solicitação de Termo de Permissão de Uso – Compartilhamento de Patinetes



SOLICITAÇÃO DE TPU - COMPARTILHAMENTO DE PATINETES

INFORMAÇÕES GERAIS

INSTALAÇÃO

DECLARAÇÕES

Logradouro

AV NAZARE

Número

100

Procurar locais permitidos:

EM LISTA

EM MAPA

Complemento

CEP

04262-000

Bairro

IPIRANGA

Nº da autorização fornecida pela CET

Quantidade de patinetes na estação /
estacionamento

99999

Área a ser ocupada pela estação /
estacionamento

999999,99 m²

Indique conforme as informações do Plano de Implementação credenciado por CMUV e clique em “**AVANÇAR**”.

< VOLTAR

AVANÇAR >

7. Solicitação de Termo de Permissão de Uso – Compartilhamento de Patinetes

INFORMAÇÕES GERAIS

INSTALAÇÃO

DECLARAÇÕES

☒ Declaração sobre a utilização do passeio público

Declaro que a instalação da atividade deverá respeitar a faixa livre para circulação de pedestres, de acordo com a legislação específica, combinada com a legislação de passeio público.

☒ Declaração sobre a suspensão do documento

Declaro ciência de que o documento será suspenso, sem prévio aviso, nas hipóteses de realização de serviços ou obras e de modificação na sinalização da via quando impedirem a regular instalação do equipamento no local autorizado.

☒ Declaração sobre a revogação a qualquer tempo

Declaro ciência de que o documento poderá ser revogado a qualquer tempo por descumprimento das obrigações assumidas em decorrência de sua outorga, bem como em atendimento ao interesse público, mediante regular processo administrativo, garantida a ampla defesa.

☒ Declaração de limpeza e manutenção da área ocupada

Declaro ainda, que devo manter permanentemente limpa a área ocupada pela atividade, zelar pela instalação e manutenção do equipamento, e seu entorno, além de coletar e armazenar todos os resíduos sólidos e líquidos para posterior descarte de acordo com a legislação em vigor, sendo vedado o descarte na rede pluvial.

☒ Declaração sobre legislação e posse de documentos

Declaro que exercerei minha atividade obedecendo a legislação vigente aplicável ao requerido, e que detenho em meu poder os documentos necessários, para pronta exibição à fiscalização.

☒ Declaração de local credenciado por CMUV patinete

Declaro, sob as penas da lei, que o local indicado nesta solicitação se encontra dentre aqueles constantes do plano de implantação do serviço de compartilhamento de patinetes elétricas analisado e credenciado pelo Comitê Municipal de Uso do Viário – CMUV.

☒ Declaração responsabilidade serviço/danos patinete

Declaro ser responsável pela realização dos serviços de compartilhamento de patinetes elétricas, arcando com todas as despesas

Leia com atenção antes de atestar as declarações, certificando-se que serão integralmente atendidas.

7. Solicitação de Termo de Permissão de Uso – Compartilhamento de Patinetes

☒ Declaração sobre a revogação a qualquer tempo

Declaro ciência de que o documento poderá ser revogado a qualquer tempo por descumprimento das obrigações assumidas em decorrência de sua outorga, bem como em atendimento ao interesse público, mediante regular processo administrativo, garantida a ampla defesa.

☒ Declaração de limpeza e manutenção da área ocupada

Declaro ainda, que devo manter permanentemente limpa a área ocupada pela atividade, zelar pela instalação e manutenção do equipamento, e seu entorno, além de coletar e armazenar todos os resíduos sólidos e líquidos para posterior descarte de acordo com a legislação em vigor, sendo vedado o descarte na rede pluvial.

☒ Declaração sobre legislação e posse de documentos

Declaro que exercerei minha atividade obedecendo a legislação vigente aplicável ao requerido, e que detenho em meu poder os documentos necessários, para pronta exibição à fiscalização.

☒ Declaração de local credenciado por CMUV patinete

Declaro, sob as penas da lei, que o local indicado nesta solicitação se encontra dentre aqueles constantes do plano de implantação do serviço de compartilhamento de patinetes elétricas analisado e credenciado pelo Comitê Municipal de Uso do Viário – CMUV.

☒ Declaração responsabilidade serviço/danos patinete

Declaro ser responsável pela realização dos serviços de compartilhamento de patinetes elétricas, arcando com todas as despesas decorrentes pela sua prestação, sem qualquer ônus para o Município de São Paulo; e também por qualquer dano à Administração Pública e a terceiros, incluídos os usuários, respondendo por quaisquer outros danos, inclusive lucros cessantes, causados às patinetes elétricas ou pessoas, além de quaisquer prejuízos, que venham a ocorrer na prestação do serviço, decorrentes de caso fortuito, força maior, dolo ou culpa de usuários, inclusive àqueles decorrentes de atos de roubo, furto ou vandalismo.

☒ Declaração sobre a instalação de estação para patinetes elétricas

Declaro que a instalação da estação para o serviço de compartilhamento de patinetes elétricas atenderá os requisitos mínimos de segurança, conforto, higiene, qualidade, e que a instalação, funcionamento, estabilidade e manutenção dos equipamentos utilizados

Clique em **Finalizar**.

[< VOLTAR](#)

FINALIZAR

7. Solicitação de Termo de Permissão de Uso – Compartilhamento de Patinetes



SOLICITAÇÃO DE TPU - COMPARTILHAMENTO DE PATINETES

Confira os dados inseridos para enviar

Informações Gerais

Licença de Funcionamento do Requerente

ALF / ALFC

Responsável Técnico

Nome do Responsável Técnico

☐ CAU ☒ CREA

CAU / CREA

RRT / ART

Quantidade total de Patinetes

(Quantidade informada no Plano de Implementação do Serviço de Compartilhamento de Patinetes analisado e credenciado pelo Comitê Municipal do Uso Viário - CMUV)

Instalação

Logradouro

Número

Complemento

CEP

Bairro

Confira no resumo todas as informações.

7. Solicitação de Termo de Permissão de Uso – Compartilhamento de Patinetes

☒ Declaração sobre legislação e posse de documentos

Declaro que exercerei minha atividade obedecendo a legislação vigente aplicável ao requerido, e que detenho em meu poder os documentos necessários, para pronta exibição à fiscalização.

☒ Declaração de local credenciado por CMUV patinete

Declaro, sob as penas da lei, que o local indicado nesta solicitação se encontra dentre aqueles que foram analisados e credenciados pelo Comitê Municipal de Uso do Viário para o compartilhamento de patinetes elétricos.

☒ Declaração responsabilidade serviço/danos patinete

Declaro ser responsável pela realização dos serviços de compartilhamento de patinetes elétricos, sem qualquer ônus para o Município de São Paulo; e também por qualquer dano à Administração Municipal, respondendo por quaisquer outros danos, inclusive lucros cessantes, causados às patinetes elétricas, em decorrência da ocorrência na prestação do serviço, decorrentes de caso fortuito, força maior, dolo ou culpa de qualquer natureza, furto ou vandalismo.

☒ Declaração sobre a instalação de estação para patinetes elétricas

Declaro que a instalação da estação para o serviço de compartilhamento de patinetes elétricos, observando as normas de segurança, higiene, qualidade, e normas específicas, restando asseguradas a instalação, funcionamento, e manutenção da mesma.

Confira o valor da guia de pagamento e a data de vencimento **antes** de enviar a solicitação.

ATENÇÃO

Não efetue o pagamento de guia DAMSP vencida.

Aguarde o prazo de processamento da guia (7 dias após o vencimento) **para efetuar nova solicitação.**

GUIA DE PAGAMENTO

A Guia de Pagamento será emitida após a emissão da solicitação.

Após a emissão da Guia, a data prevista para vencimento é de 1 dia

Valor parcela mensal:
R\$ 9,76

[← VOLTAR](#)

ENVIAR

Clique em **ENVIAR** para cadastrar a solicitação.

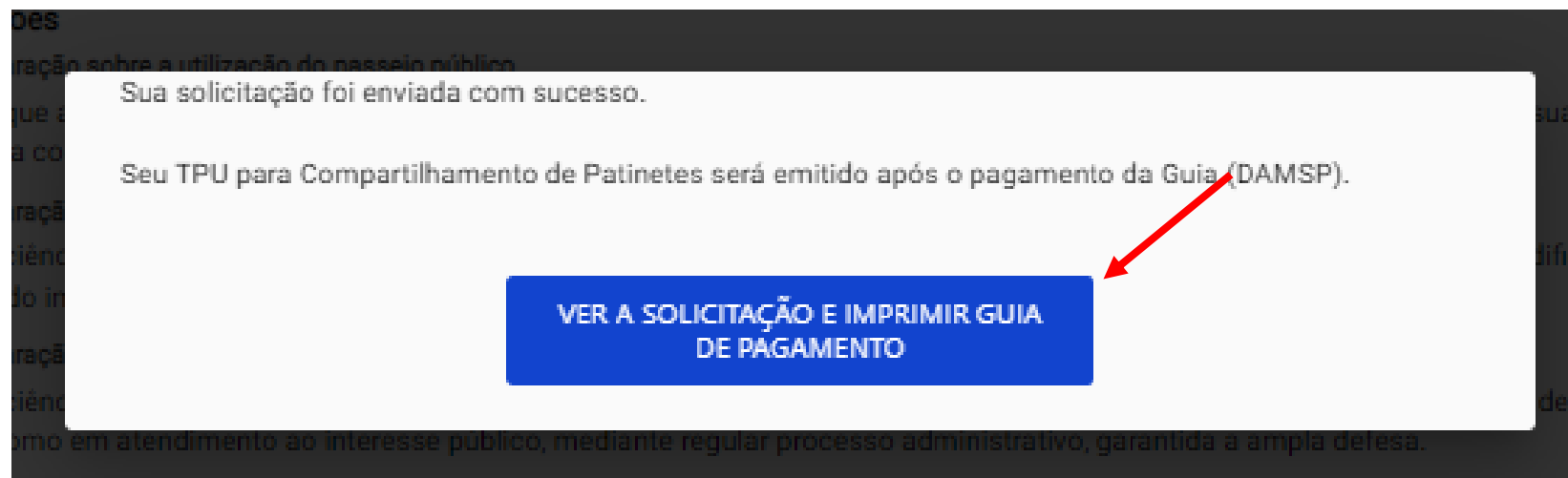
Após a confirmação do pagamento o **TÔ LEGAL** enviará um **e-mail** informando que seu documento **poderá ser impresso.**

7. Solicitação de Termo de Permissão de Uso – Compartilhamento de Patinetes

Após o envio da solicitação é exibida mensagem de confirmação.

Clique no botão para **imprimir a guia** de pagamento.

Para baixar a guia é necessário **desbloquear Pop-ups**.



ATENÇÃO

Não efetue o pagamento de guia DAMSP vencida.

Caso não seja efetuado o pagamento no prazo devido, a solicitação é indeferida automaticamente pelo sistema. Aguarde o prazo de processamento da guia (7 dias após o vencimento) para efetuar nova solicitação para o mesmo local.

7. Solicitação de Termo de Permissão de Uso – Compartilhamento de Patinetes

[Início](#) > [Minhas solicitações e autorizações](#)

NOVA SOLICITAÇÃO

SOLICITAÇÕES ENVIADAS

DOCUMENTOS EMITIDOS

Solicitações de Portarias de Autorização

Solicitações para TPUs

FILTRAR POR

☐ Solicitações pendentes

Subprefeitura:

Todas

Nº solicitação:

Nº da Solicitação



Nº SOLICITAÇÃO TIPO

LOCAL

SUBPREFEITURA

DATA
SOLICITAÇÃO

SITUAÇÃO

DAMSP

TPU Compartilhamento de Patinetes

AV NAZARE, 100

IPIRANGA

14/07/2022

Aguardando
pagamento



Ver detalhes

A impressão da guia também está disponível na sessão **SOLICITAÇÕES ENVIADAS**, na aba Solicitações para TPUs.

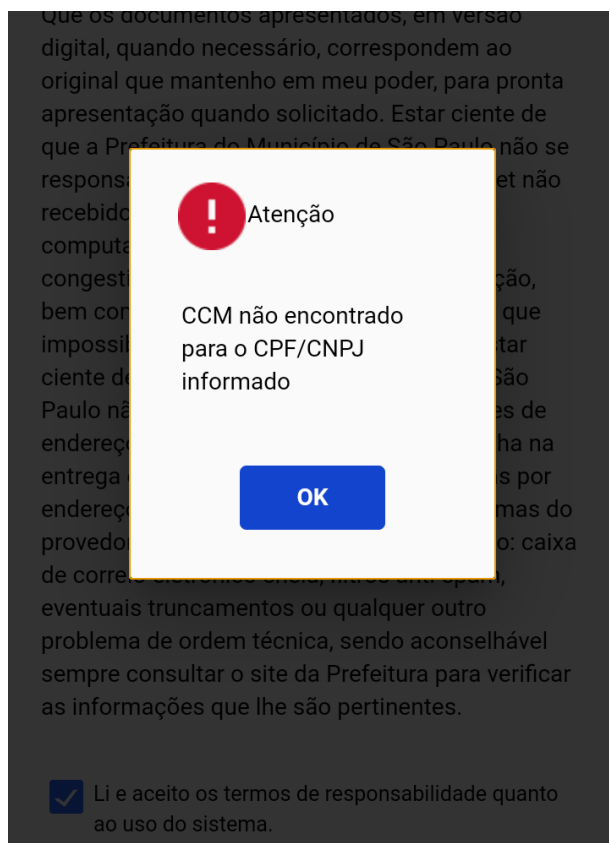
Clique no ícone **DAMSP** para baixar a guia de pagamento.

ATENÇÃO

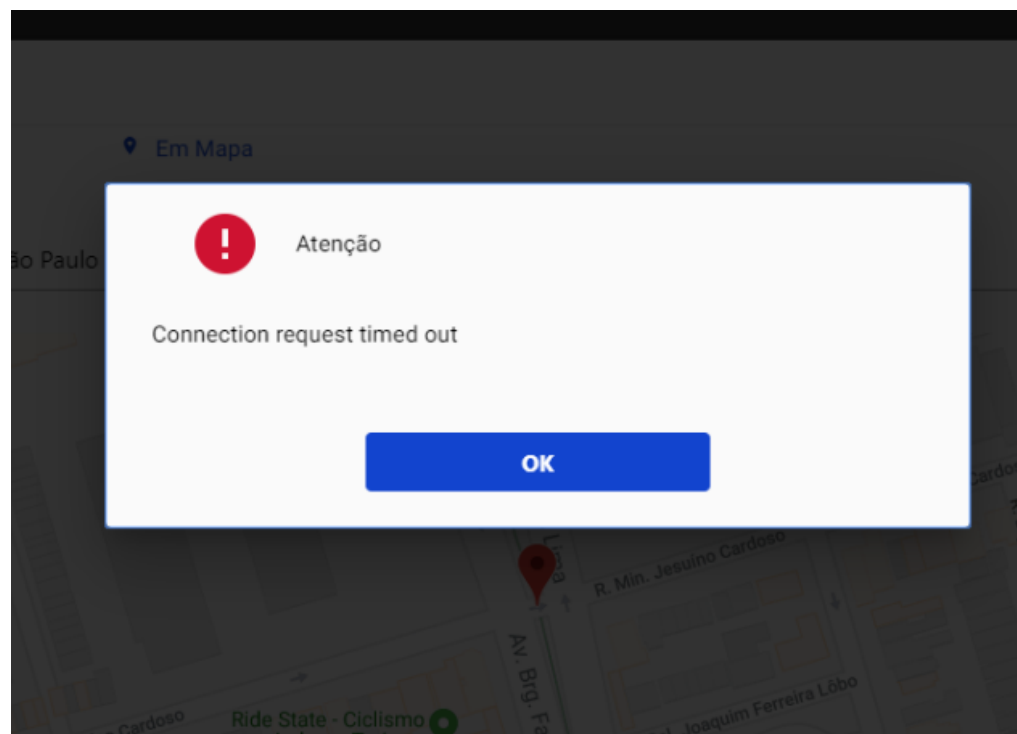
Não efetue o pagamento de guia DAMSP vencida.

Caso não seja efetuado o pagamento no prazo devido, a solicitação é indeferida automaticamente pelo sistema. Aguarde o prazo de processamento da guia (7 dias após o vencimento) para efetuar nova solicitação para o mesmo local.

O que fazer? Outras dúvidas



O **CPF/CNPJ** da senha web/certificado digital deve estar vinculado a um **CCM – Cadastro do Contribuinte Municipal**. Inscrição on-line: <https://www.prefeitura.sp.gov.br/cidade/secretarias/fazenda/servicos/ccm/>



Tente mais tarde. A conexão deve estar lenta.

O que fazer? Outras dúvidas



Contatos

Para autorizados e permissionários

tolegal@smsub.prefeitura.sp.gov.br

Unidades do Descomplica

<https://sp156.prefeitura.sp.gov.br/portal/descomplica>

Praça de Atendimento das Subprefeituras

ARICANDUVA/ CARRÃO/ FORMOSA R. Atucuri, 699 CEP 03411-000	BUTANTÃ R. Ulpiano da Costa Manso, 201 CEP 05538-000	CAMPO LIMPO R. N. Senhora do Bom Conselho, 59 CEP 05763-470	CAPELA DO SOCORRO R. Cassiano dos Santos, 499 CEP 04827-000
CASA VERDE/ CACHOEIRINHA Av. Ordem e Progresso, 1001 CEP 02518-130	CIDADE ADEMAR Av. Yervant Kissajikain, 416 CEP 04657-000	CIDADE TIRADENTES Rua Juá Mirim, s/n CEP: 08490-800	ERMELINO MATARAZZO Av. São Miguel, 5550 CEP 03871-100
FREGUESIA Ó/ BRASILÂNDIA Av. João Marcelino Branco, 95 CEP 02610-000	GUAIANASES Rua Hipólito de Camargo, 479 CEP 08410-030	IPIRANGA R. Lino Coutinho, 444 CEP 04207 000	ITAIM PAULISTA Av. Marechal Tito 3012 CEP: 08160-495
ITAQUERA R. Augusto Carlos Bauman, 851 CEP: 08210-590	JABAQUARA Av. Engº Armando de Arruda Pereira, 2314 CEP 04309-011	JAÇANÃ/TREMEMBÉ Av. Luis Stamatis, 300 CEP 02260-000	LAPA Rua Guaicurus, 1000 CEP 05033-002
M'BOI MIRIM Av. Guarapiranga, 1695 CEP 04902-015	MOOCA R. Taquari, 549 CEP 03166-000	PARCELHEIROS Estr. Ecoturística de Parelheiros, 5252 CEP 04825-000	PENHA R. Candapuí, 492 CEP 03621-000
PERUS/ ANHANGUERA R. Ylídio Figueiredo, 349 CEP 05204-020	PINHEIROS Av. Nações Unidas, 7123 CEP 05425-070	PIRITUBA/JAGUARÁ R. Dr. Carlos Alfrânio da Cunha Matos, 67 CEP 05140-040	SANTANA/ TUCURUVI Av. Tucuruvi, 808 CEP 02304-002
SANTO AMARO Praça Floriano Peixoto, 54 CEP 04751-030	SÃO MATEUS R. Ragueb Chohfi, 1.400 CEP 08375-000	SÃO MIGUEL PAULISTA R. Ana Flora Pinheiro de Sousa, 76 CEP 08060-150	SAPOEMBA Av. Sapopemba, 9.064 CEP 03988-010
SÉ R. Álvares Penteado, 49 CEP 01012-001	VILA GUILHERME/ VILA MARIA R.General Mendes, 111 CEP 02127-020	VILA MARIANA R. José de Magalhães, 500 CEP 04026-090	VILA PRUDENTE Avenida do Oratório, 172 CEP 03220-000